

**GMO** CLOUD

GMOクラウド株式会社 証券コード：3788

# 2016年12月期 第2四半期決算概要

## 当資料取扱上のご注意

本資料に記載された内容は、2016年8月2日現在において、一般的に認識されている経済・社会等の情勢ならびに当社が合理的と判断した一定の前提に基づいて作成されておりますが、経営環境の変化等の事由により、予告なしに変更される可能性があります。

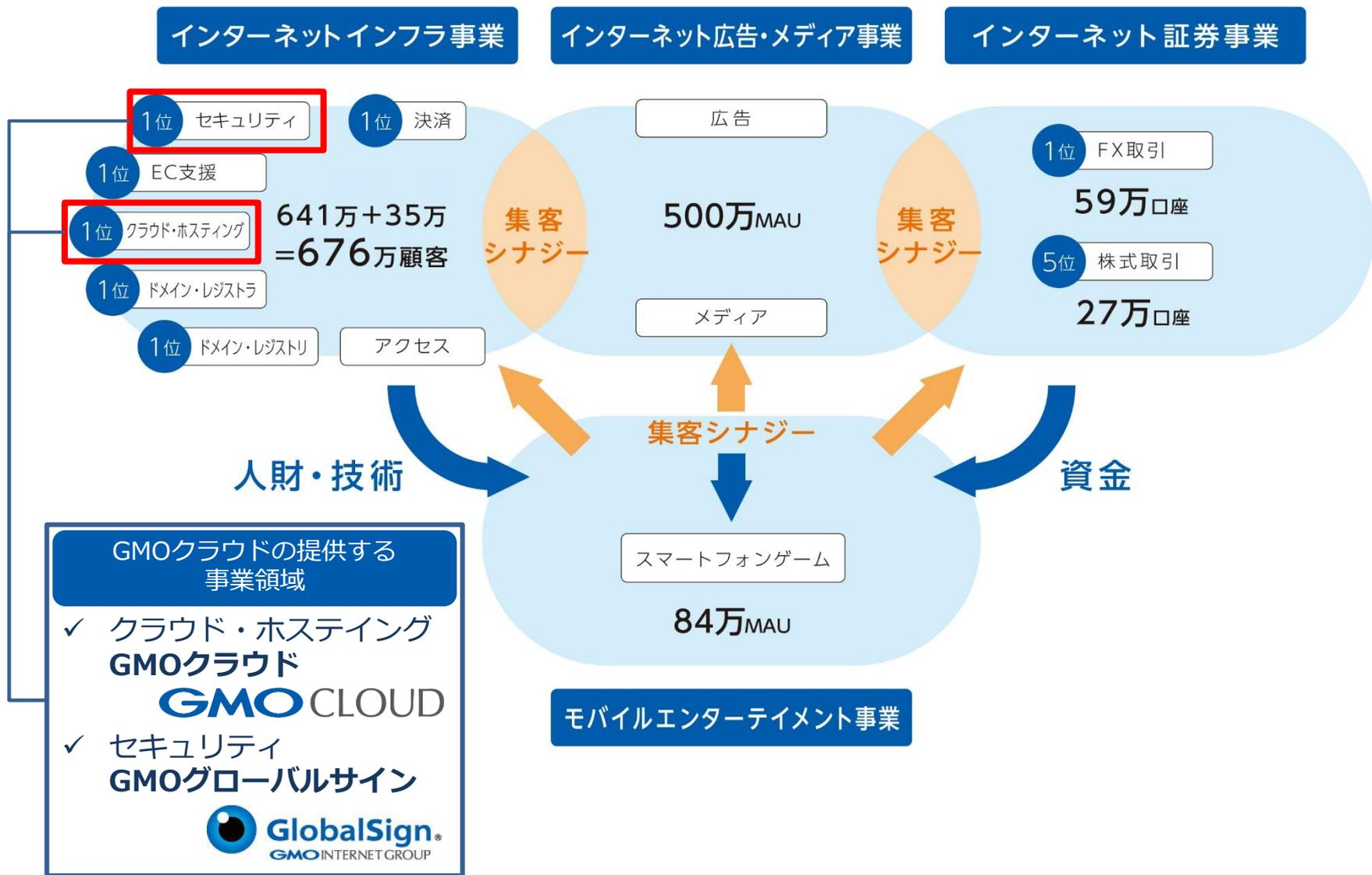
# 目次

1. GMOクラウド会社概要
2. 2016年12月期第2四半期決算概要
3. 事業概況
  - ✓ クラウド・ホスティング事業
  - ✓ セキュリティ事業
  - ✓ IAM事業
  - ✓ ソリューション事業

# 1. GMOクラウド会社概要

---

会社名	GMOクラウド株式会社
証券コード	3788 (東証一部)
設立	1997年 5 月 株式会社アイル
事業内容	総合インターネットサービスの提供
主力事業	クラウド・ホスティング事業 (クラウドサービス・ホスティングサービス) セキュリティ事業 (電子認証サービス) I A M 事業 (ID一元管理・フェデレーションプラットフォーム) ソリューション事業 (Webソリューション、翻訳特化クラウドソーシング、ネットワークエンジン、エネルギーマネジメント、電子契約)
親会社	GMOインターネット株式会社 (東証一部 : 9449) 被持株比率51.3% * 2001年5月 GMOインターネットグループへ参加
子会社	15社 連結14社(国内6社、海外8社) 非連結1社 (2016年6月末現在)
従業員数	連結803名 (2016年6月末現在)



数値については、2015年12月末現在

## 【インターネットの安全を支える】

1. 安全なクラウド基盤の提供  
**(クラウド・ホスティング事業)**
2. 電子認証により、通信（取引）を守る  
**(セキュリティ事業)**
3. ID管理により、利用者の入り口を守る  
**(IAM事業)**

## 【企業のクラウド利用を支える・便利にする】

4. 「O2Oアプリ」「翻訳特化クラウドソーシング」  
「ネットワークエンジン」  
「エネルギーマネジメント」「電子契約」  
**(ソリューション事業)**

## 2. 2016年12月期 第2四半期決算概要

---



## 業績

売上高： **5,680**百万円、営業利益： **338**百万円

経常利益： **253**百万円、四半期純利益※： **121**百万円

※親会社株主に帰属する四半期純利益

## 各セグメントの状況

## クラウド・ホスティング事業

- Z.comへの出資を減額
- クラウドファイルサーバー「Smover.by GMO」を提供開始

## セキュリティ事業

- マイナンバー制度の公的認証サービス、法務大臣認定を取得
- セゾン情報システムズ社とIoT分野で協業

## I A M 事業

- 「IDアクセス管理サービスSUKUID by GMO」正式版を8月に提供予定

## ソリューション事業

- GMO電子契約サービス、BtoC（個人事業主等向け）サービスを追加
- ネットワークエンジン「Photon」、日本と韓国に続き台湾にて販売開始
- スピード翻訳、高額案件へのディスカウントプログラムを開始

## 2016年 第2四半期連結決算概要[累計比較]

クラウド・ホスティング事業の連結のれん終了で営業利益増加  
 経常利益は、為替差損と持分法損失の影響により減少

単位：百万円	2015 2Q	2016 2Q	前年同期比
売上高	5,619	5,680	+1.1%
営業利益	216	338	+56.2%
経常利益	317	253	-20.1%
親会社株主 四半期純利益	312※	121	-60.9%

※特別利益として、投資有価証券、子会社株式売却益を合わせて222百万円計上

## 2016年 第2四半期セグメント情報 [前年同期比較]

- ✓ セキュリティ事業は、為替の影響があったものの、順調に売上増加
- ✓ クラウド・ホスティング事業は、のれん減少と販管費削減により利益増加

売上高				営業利益			
セグメント	2015年 2Q	2016年 2Q	前年 同期比	セグメント	2015年 2Q	2016年 2Q	前年 同期比
クラウド・ホスティング	2,961	<b>2,787</b>	-5.9%	クラウド・ホスティング	68	<b>209</b>	+206.7%
セキュリティ	2,127	<b>2,316</b>	+8.9%	セキュリティ	422	<b>413</b>	-2.2%
I A M	95	<b>113</b>	+19.7%	I A M	-227	<b>-241</b>	-
ソリューション	517	<b>548</b>	+6.1%	ソリューション	-47	<b>-44</b>	-
消去又は 全社	-81	<b>-86</b>	-	消去又は 全社	0	<b>0</b>	-
連結計	5,619	<b>5,680</b>	+1.1%	連結計	216	<b>338</b>	+56.2%

## 2016年 第2四半期セグメント情報 [前四半期比較]

## 売上原価増加に伴い、クラウド・ホスティング事業及びセキュリティ事業の営業利益減少

売上高		百万円	
セグメント	2016年 1Q	2016年 2Q	前四半期 比
クラウド・ ホスティング	1,386	1,401	+1.1%
セキュリティ	1,161	1,155	-0.5%
I A M	44	69	54.3%
ソリューション	280	268	-4.1%
消去又は 全社	-43	-43	-
連結計	2,829	2,851	+0.8%

営業利益		百万円	
セグメント	2016年 1Q	2016年 2Q	前四半期 比
クラウド・ ホスティング	111	97	-12.4%
セキュリティ	211	202	-4.2%
I A M	-136	-104	-
ソリューション	-18	-25	-
消去又は 全社	0	0	-
連結計	167	170	+1.4%

## 2016年 第2四半期連結決算概要[四半期比較]

2Qは持分法適用関連会社Z.com株式一部売却し、適用外としたことにより経常利益増加。又売却益により四半期純利益増加

単位： 百万円	2015年 2Q※1	2015年 3Q※2	2015年 4Q※3	2016年 1Q	2016年 2Q
売上高	2,836	2,661	2,997	2,829	2,851
営業利益	90	23	240	167	170
経常利益	125	23	219	119	133
四半期 純利益※4	232	-61	76	20	101

※1. セキュリティ事業環璽信息科技有限公司（上海）有限公司を連結開始

※2. GMOクラウドアメリカ、GMOクラウドシンガポールは会社売却、2015年3Q連結対象外

※3. セキュリティ事業GMO GlobalSign インドを連結開始

※4. 親会社株主に帰属する四半期純利益

## 連結貸借対照表

単位：百万円	2015年12月末	2016年6月末	増減率	主な資産増減要因
流動資産	5,620	5,262	-6.4%	✓ 売掛金の減少 200百万円
(現金預金)	3,330	3,173	-4.7%	
(売掛金)	1,379	1,179	-14.5%	✓ のれんの減少 256百万円
固定資産	3,595	3,372	-6.2%	
(ソフトウェア)	421	451	+7.1%	✓ 関係会社株式の 減少 277百万円
(のれん)	1,034	777	-24.8%	
(投資有価証券)	326	416	+27.7%	
(関係会社株式)	304	27	-91.1%	
資産合計	9,216	8,635	-6.3%	
負債	3,774	3,528	-6.5%	主な負債増減要因
(前受金)	1,499	1,395	-6.9%	✓ 前受金の減少 103百万円
(借入+リース債務)	761	772	+1.5%	
純資産	5,441	5,106	-6.2%	✓ 未払金の減少 81百万円
(株主資本)	5,274	5,176	-1.9%	
(その他包括利益累計)	6	-210	-	
(非支配株主持分)	160	140	-12.6%	
負債・純資産合計	9,216	8,635	-6.3%	

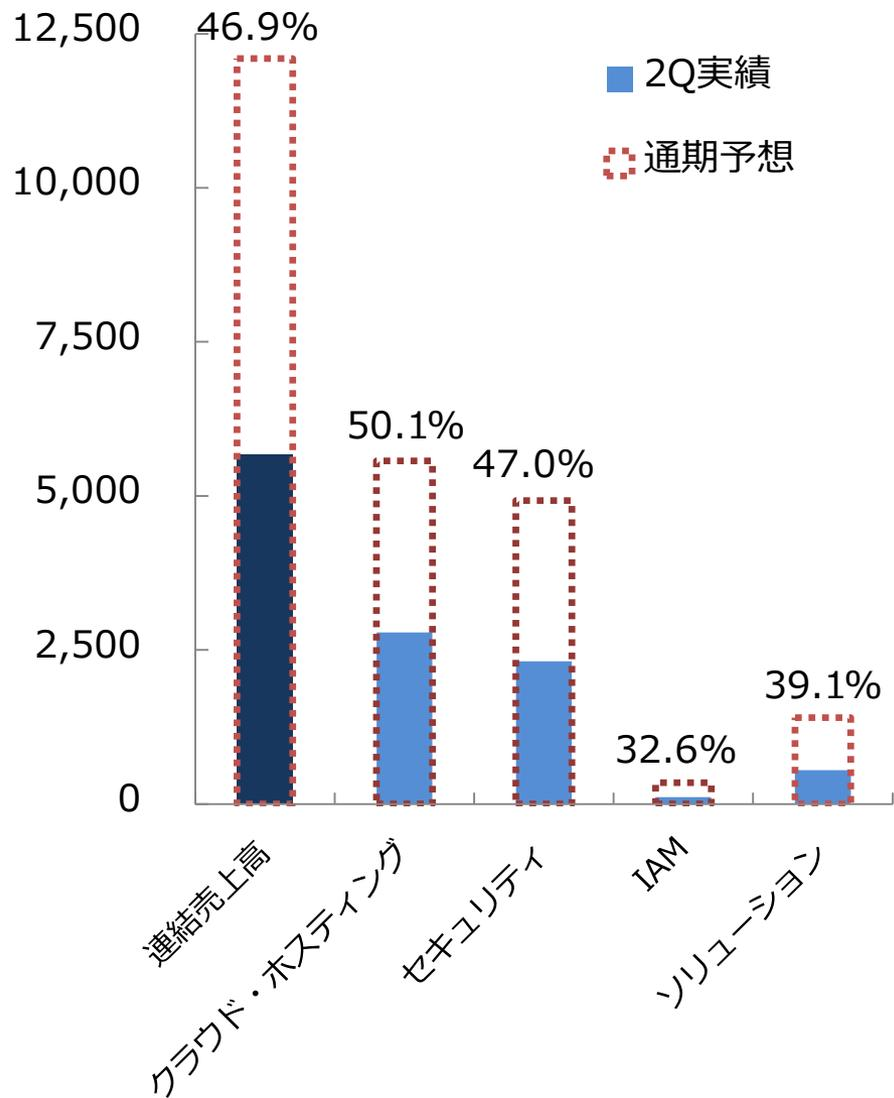
## キャッシュ・フロー概要

## フリーキャッシュ・フロー※は、420百万円となりました

単位：百万円	2015年 2Q	2016年 2Q	
営業キャッシュ・フロー	719	679	税前四半期純利益 273百万円 減価償却費 290百万円 のれん償却額 133百万円 法人税等の支払額 130百万円
投資キャッシュ・フロー	370	-259	固定資産の取得 317百万円 関係会社株式売却収入 151百万円
財務キャッシュ・フロー	-341	-386	リース債務の返済 126百万円 配当金の支払額 162百万円
現金同等物の増減額	711	-157	
現金及び現金同等物の 期末残高	3,402	3,613	

※営業キャッシュ・フローから投資キャッシュ・フローを差し引き算出

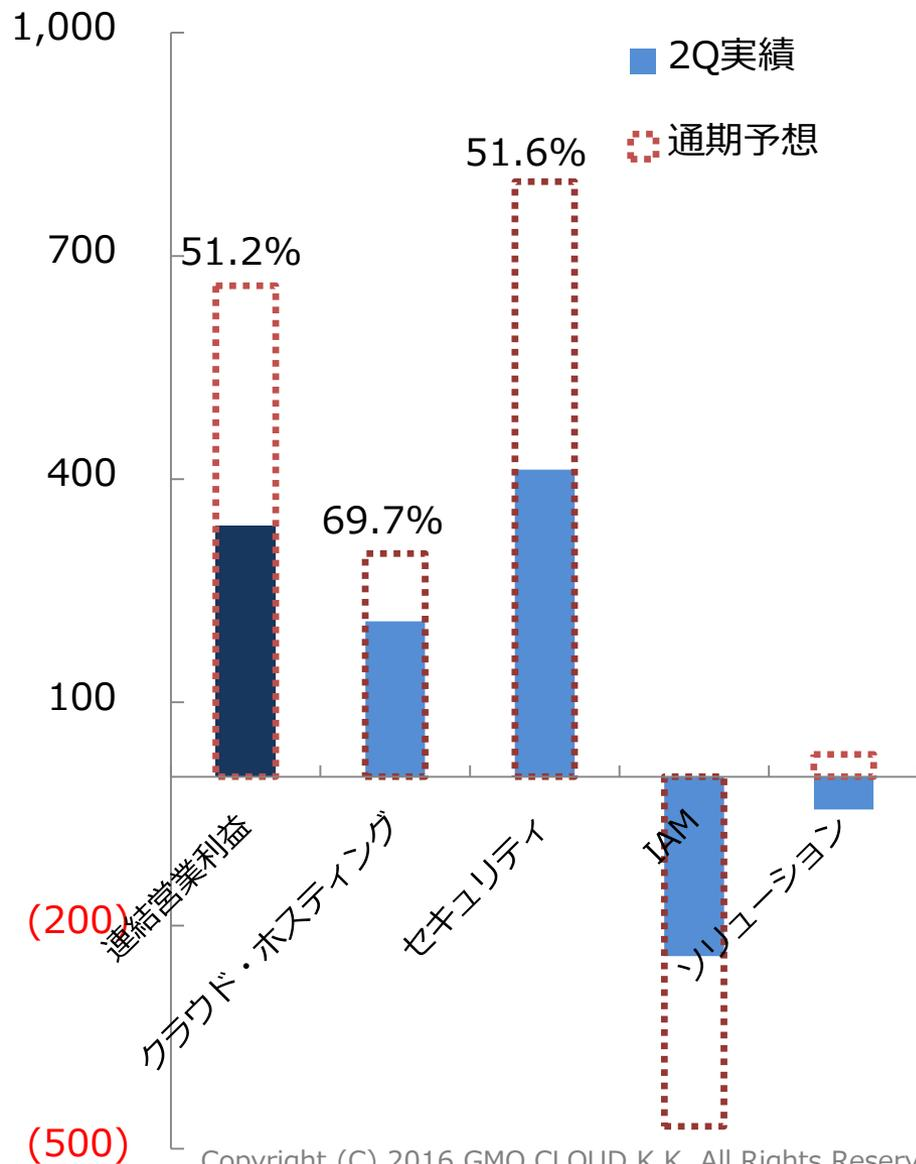
## 売上高



## 営業利益

単位：百万円

(%は達成率)





## 2016年12月期通期業績予想

## セキュリティ、ソリューション事業の伸びで増収も、IAM事業のれん償却<sup>※1</sup>と持分法会社の積極投資により利益は同額予想

単位:百万円	2015年12月期 (実績)	2016年12月期 (予想)	2015年比
売上高	11,278	<b>12,100</b>	+7.3%
営業利益	480	<b>660</b>	+37.4%
経常利益	559	<b>550</b>	- 1.8%
当期純利益 <sup>※</sup>	327	<b>327</b>	0.0%
1株当たり 純利益(円)	28.10	<b>28.10</b>	-

※1. IAM事業においては、年間約2.8億円のれん償却費

※2. 親会社株主に帰属する当期純利益

## 2016年12月期通期業績予想〔セグメント別〕

## クラウド・ホスティング事業はのれん償却軽減、営業利益増益 セキュリティ事業は、投資案件継続し、一時的に減益

## 売上高

単位： 百万円	2015年 12月期 (実績)	2016年 12月期 (予想)	2015年比
クラウド・ ホスティング	5,736	<b>5,567</b>	- 2.9%
セキュリティ	4,401	<b>4,924</b>	+11.9%
IAM	214	<b>347</b>	+62.2%
ソリューション	1,087	<b>1,400</b>	+28.8%
消去又は 全社	-162	<b>-138</b>	—
連結計	11,278	<b>12,100</b>	+7.3%

## 営業利益

単位： 百万円	2015年 12月期 (実績)	2016年 12月期 (予想)	2015年比
クラウド・ ホスティング	208	<b>300</b>	+44.2%
セキュリティ	832	<b>800</b>	-3.8%
IAM	-473	<b>-470</b>	—
ソリューション	-88	<b>30</b>	—
調整	0	<b>0</b>	—
連結計	480	<b>660</b>	+37.4%

## 3. 事業概況

---

### クラウド・ホスティング事業

- ✓ **Z.com社への出資を減額、持分法適用外となる**
  - Z.comブランドを通してのグローバル展開は継続
  - 持分法適用外のため、2Q以降同社営業損失の負担なし

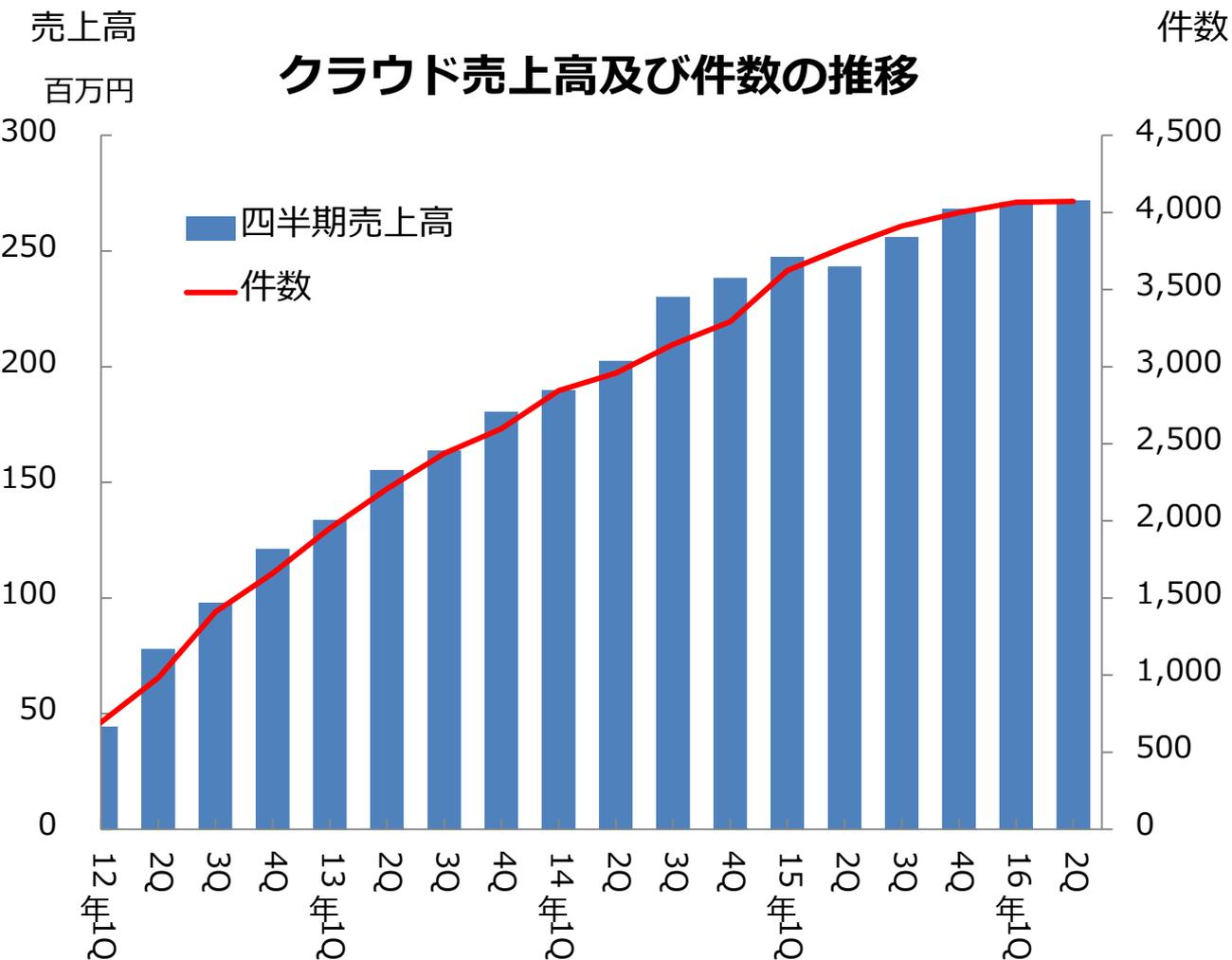


- ✓ **クラウドファイルサーバー  
「Smover.by GMO」を法人向け提供開始**
  - 簡単、便利、高速、高セキュリティのファイルサーバー



# 利用者件数4,000件突破！提供件数増加

クラウド売上高及び件数の推移



2016年第2四半期

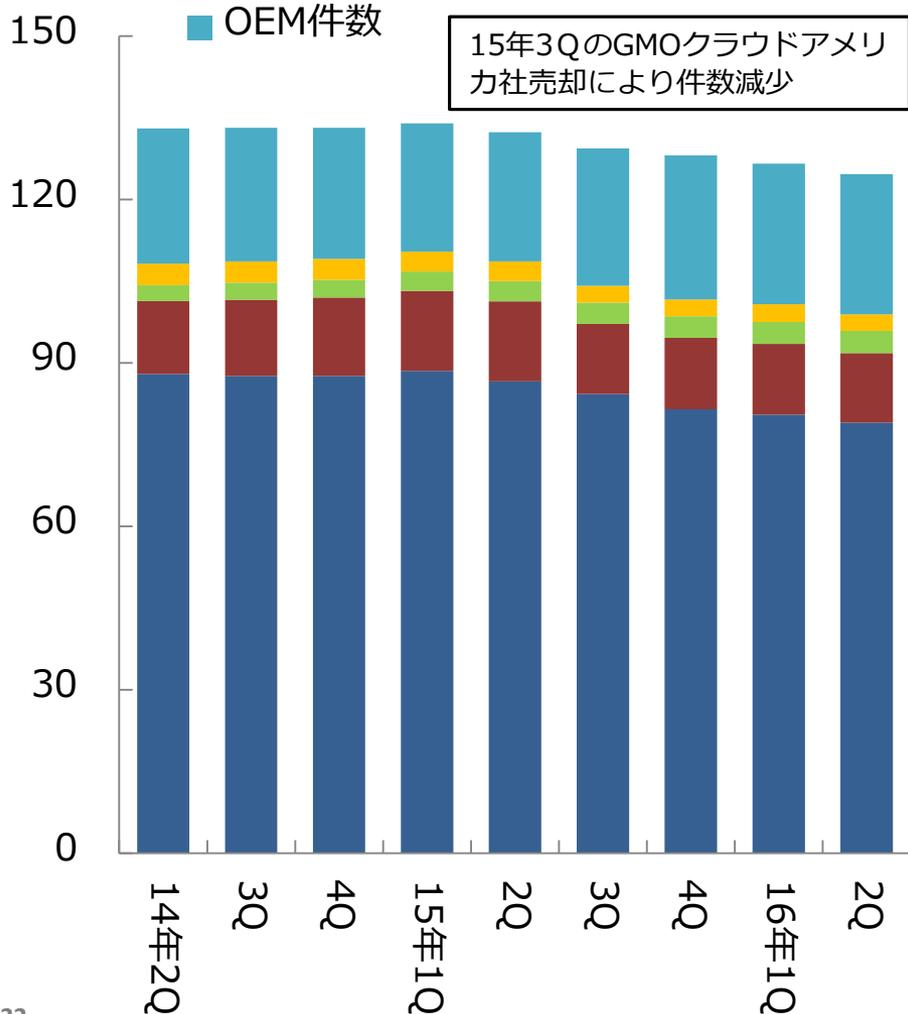
売上高：272百万円

前年同期比：

+11.7%

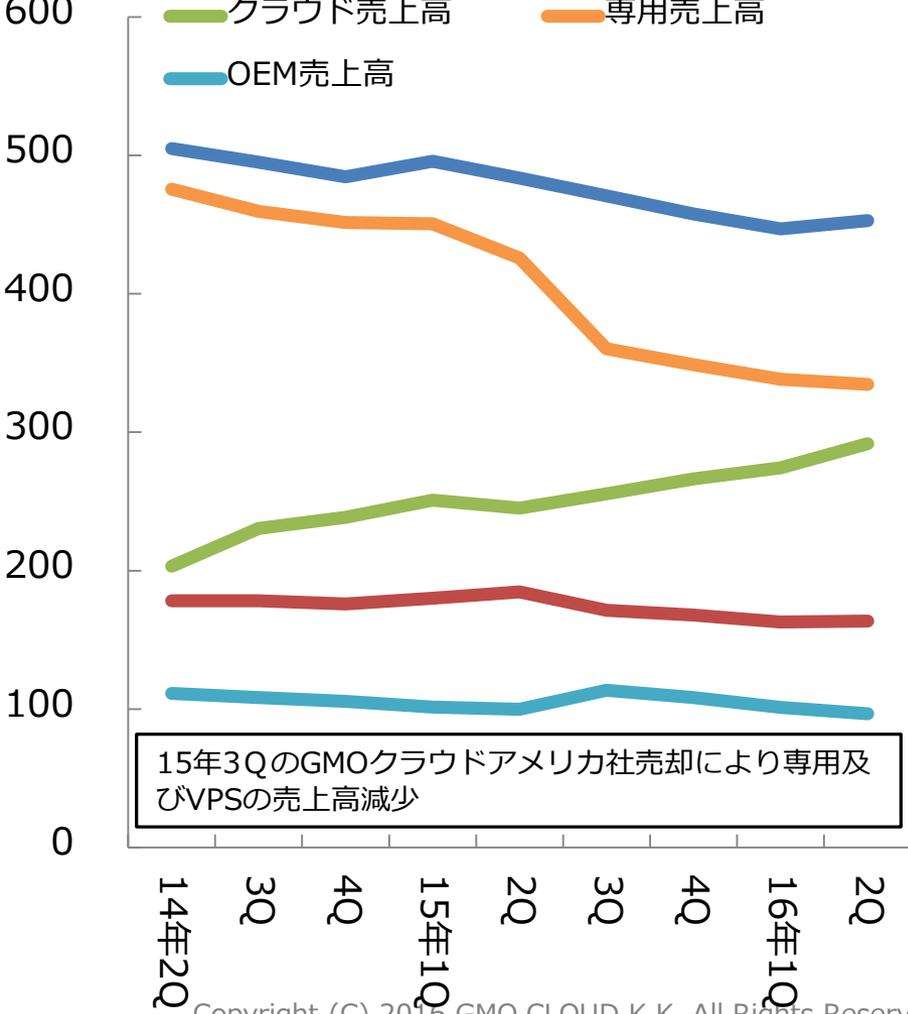
## 四半期別 商材別件数

単位：  
千件



## 四半期別 商材別売上高

単位：  
百万円

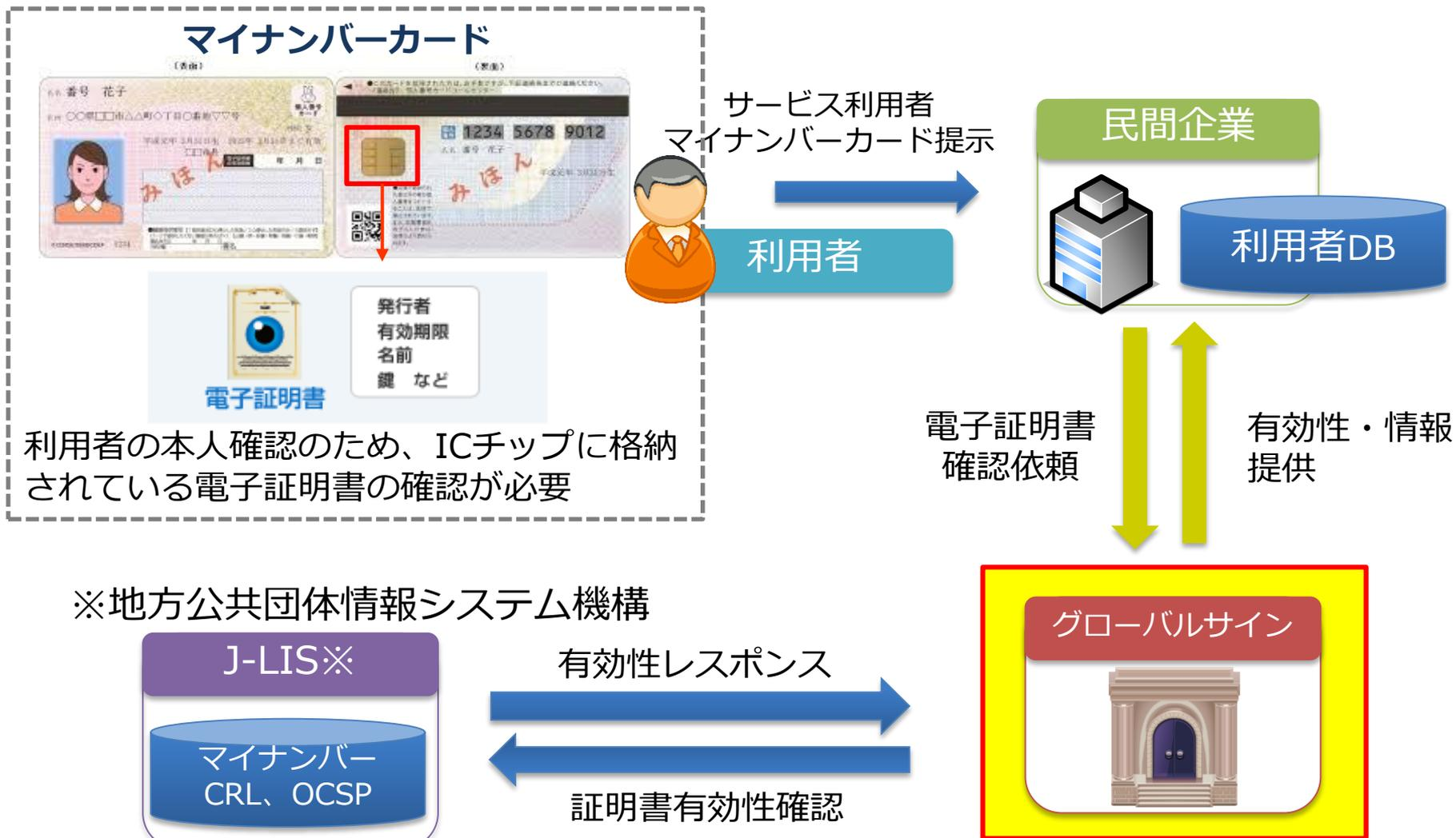


## 3. 事業概況

---

### セキュリティ事業

## ✓ 電子証明書を確認できる事業者として総務大臣認定取得



**総務大臣の認可された事業者のみ確認作業できる**

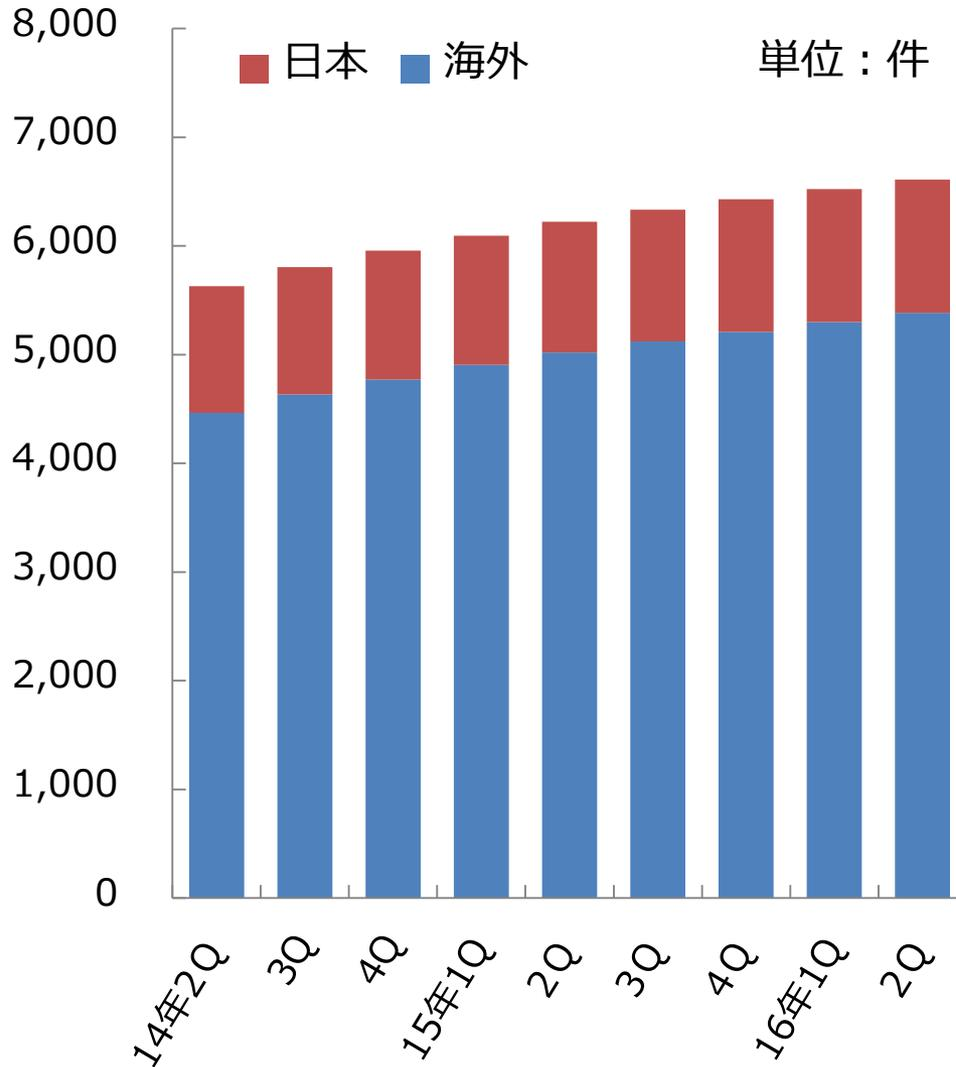


GMOグローバルサインの各種電子証明書  
×  
セゾン情報システムズ社様のIoTサービス  
**IoTに特化したソリューションを共同展開**

【GMOグローバルサインが提供するIoTの特長】

- ✓ 認証局は、1秒間に数千枚の証明書の発行を実現
  - ➡ IoTの製品・サービスに求められる柔軟性や迅速さ、量的ニーズに対応可能
- ✓ サーバの実在性と通信暗号化を行うSSLサーバ証明書発行
  - ➡ IoTに必須となるセキュアな通信をサポート

## 代理店数推移



順調に海外代理店数を拡大

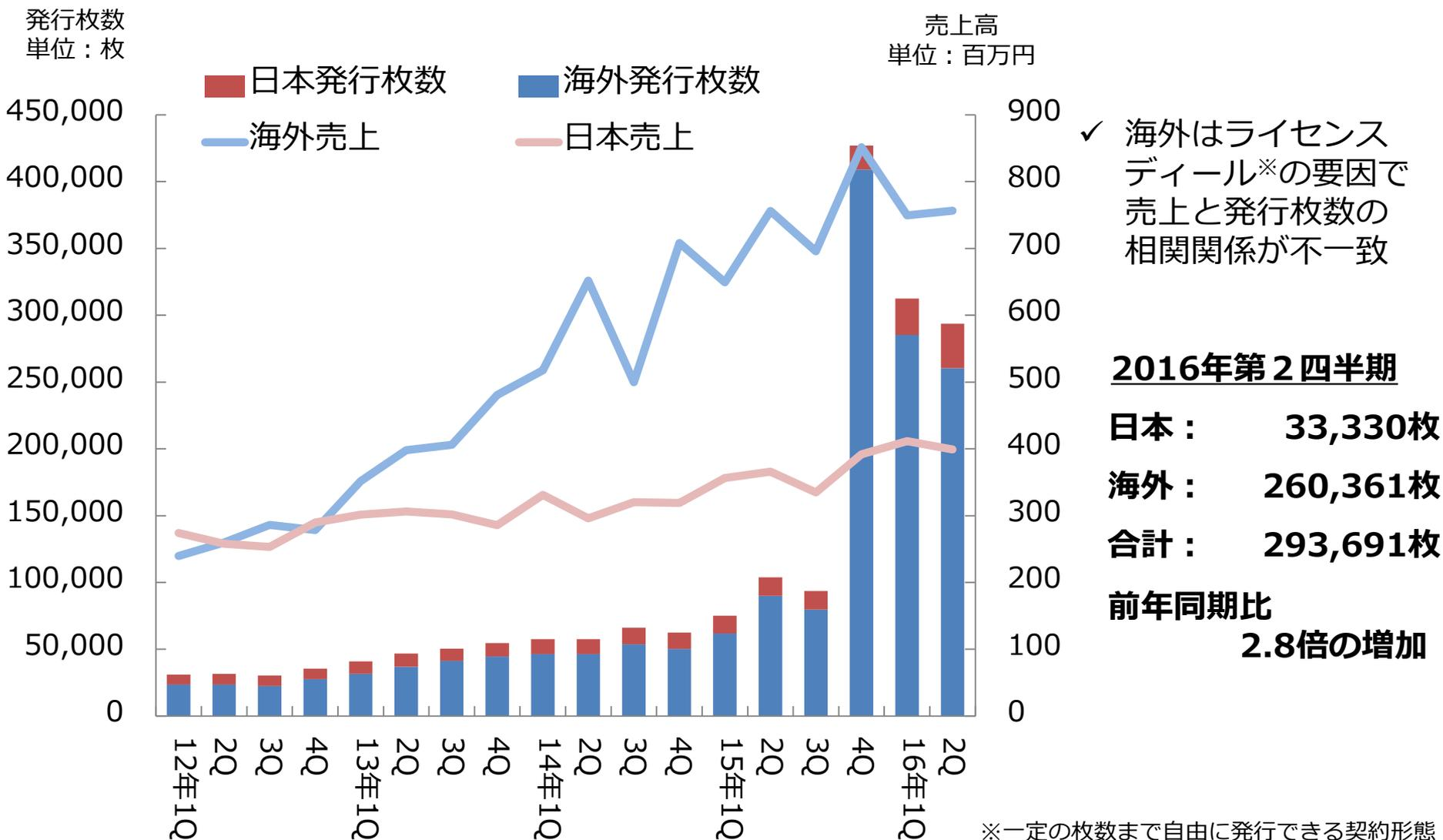
### 2016年第2四半期

日本： 1,225件

海外： 5,385件

合計： 6,610件

# SSLサーバ証明書発行枚数推移



## 3. 事業概況

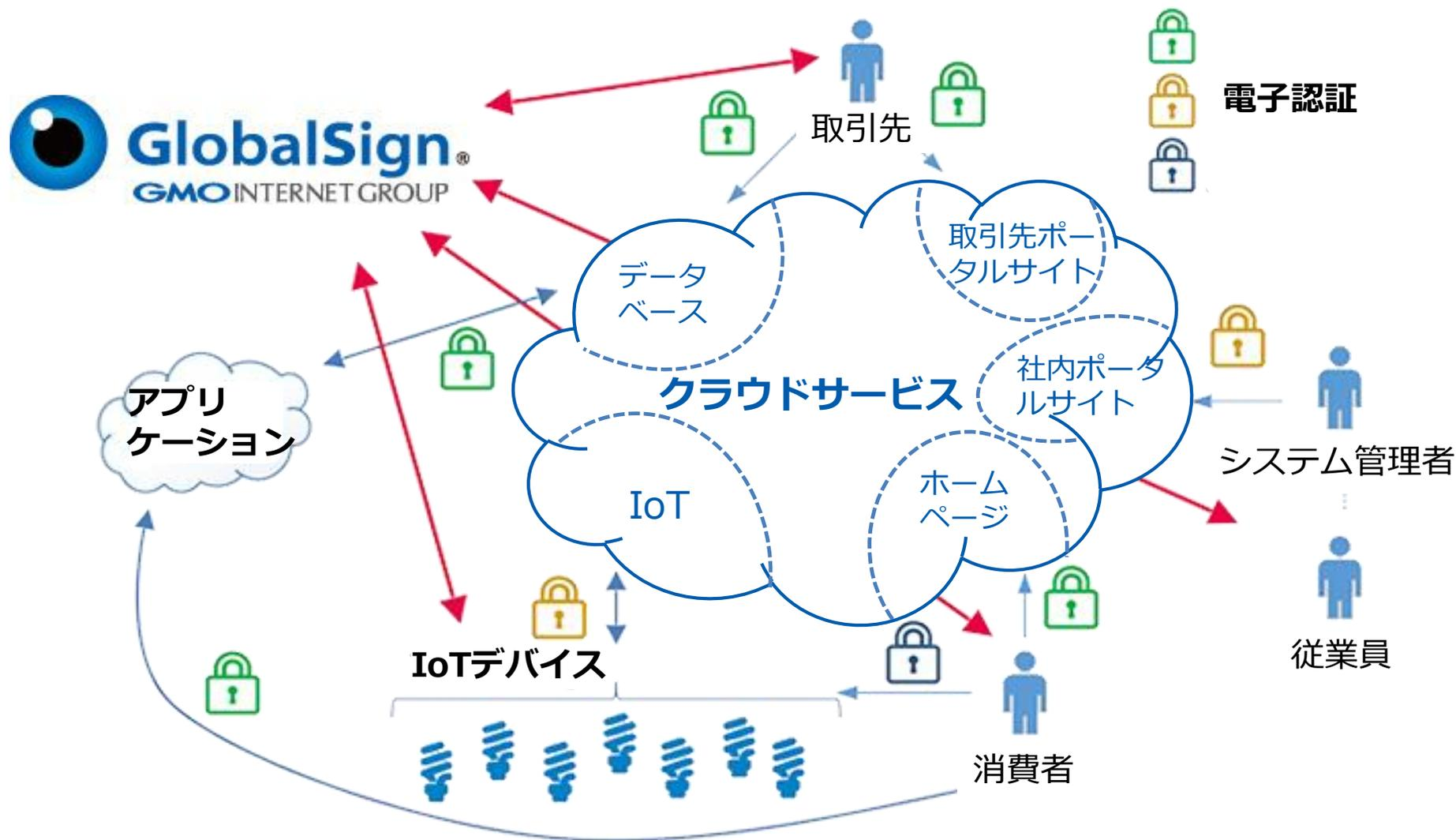
---

### I A M※ 事業

※ IAMとは、複数アカウント(ID)を統合管理し、さらにアクセスの範囲や権限なども詳細に設定し認証するシステム

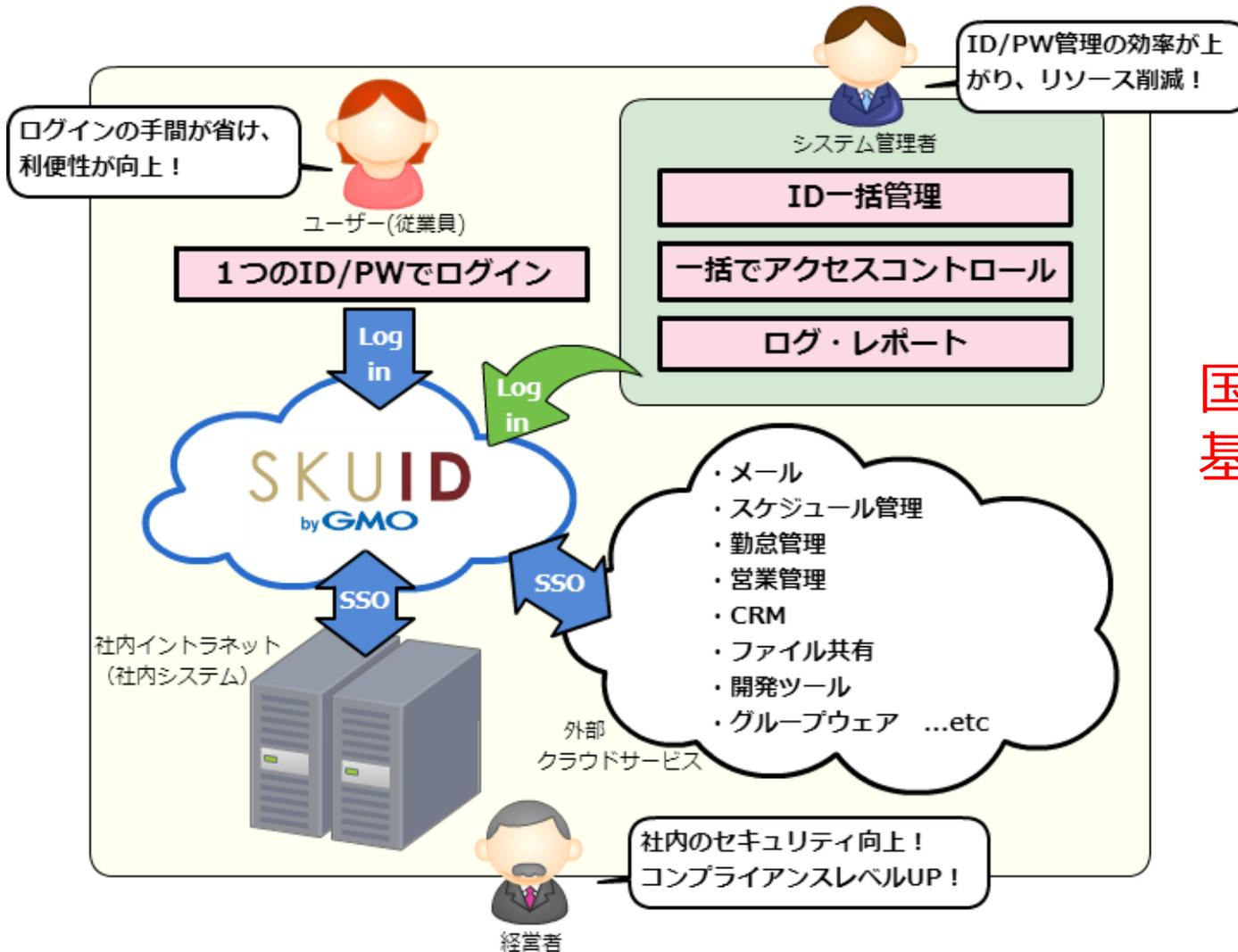
## 電子認証とIAMの利用シーン

- ✓ 当社のセキュリティとIAM事業の技術を中心に、IoT環境での安全なセキュリティ環境を実現



## 「IDアクセス管理サービス SKUID byGMO」の進捗状況

- ✓ 無償提供のβ版を3月より提供開始。8月には正式版を提供開始予定
- ✓ 現在、**約70件**のサービスが「SKUID」で1つのIDとPWで接続可能



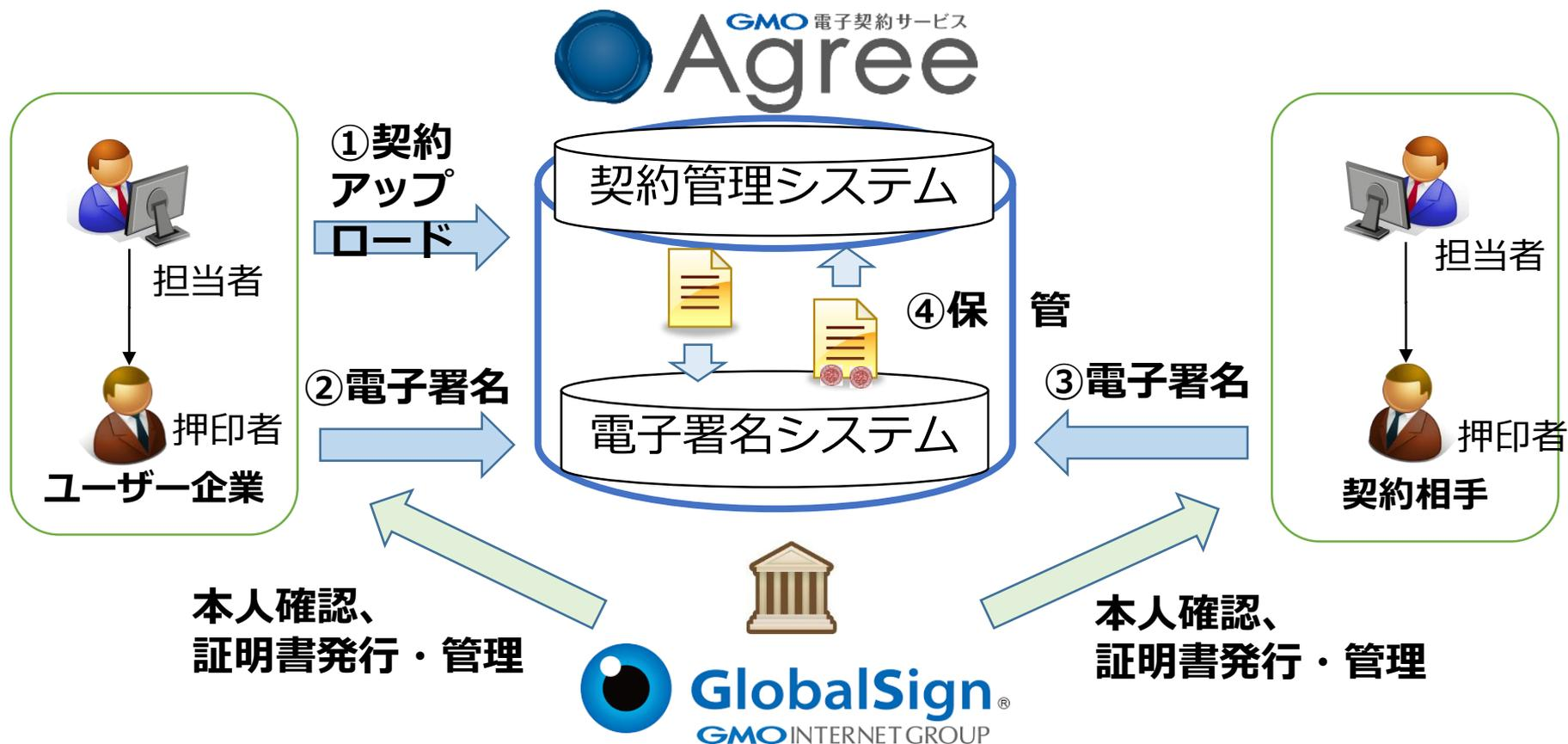
**国内初！  
基本機能無償提供**

## 3. 事業概況

---

### ソリューション事業

# 0円から使える「GMO電子契約サービス※1 Agree」を展開



※ 1 : 電子契約サービスとは、これまでの「紙+印鑑」の契約に代わり、「電子データ+電子署名」による契約形態のこと。印紙税課税対象外等のメリットが有る



## —— 電子契約サービス「Agree」の競合他社比較における優位性 ——

**低価格**

印紙税、郵送費、印刷・製本・郵送・保管などの作業コスト削減

**電子証明書、システム連携**

GlobalSign電子証明書により電子署名  
紙の契約と同様の証拠力（電子署名法3条、民事訴訟法228条）

**誰とでも締結できるN:N型のサービス設計**

1つのアカウントと電子証明書で、いかなる企業とも電子契約締結可能

当初の想定を越える引き合いと、アカウント登録件数

7月にこれまでのBtoBサービスに加え、個人事業主を  
対象にしたBtoCサービス提供を発表！

O2O※<sup>1</sup>集客支援アプリ制作サービス国内シェア最大級 **800件超**の納品実績※<sup>2</sup>

東南アジア、北米での海外提供件数は、112件

## 主な機能・特徴

## 機能追加

## GMOおみせアプリ



画面イメージ

**スライド写真**  
好きなサイト・ブログ  
へのリンクが可能

**メイン機能**  
スタンプ、来店履歴等

**基本機能**  
予約、地図、決済、  
Beacon機能等

## 10店舗以上の多店舗対応の機能をリリース

- 100店舗規模の大型FCに対応 -

ダウンロード数：

**国内301,421件****海外 71,735件**

店舗数：

**1,555件**

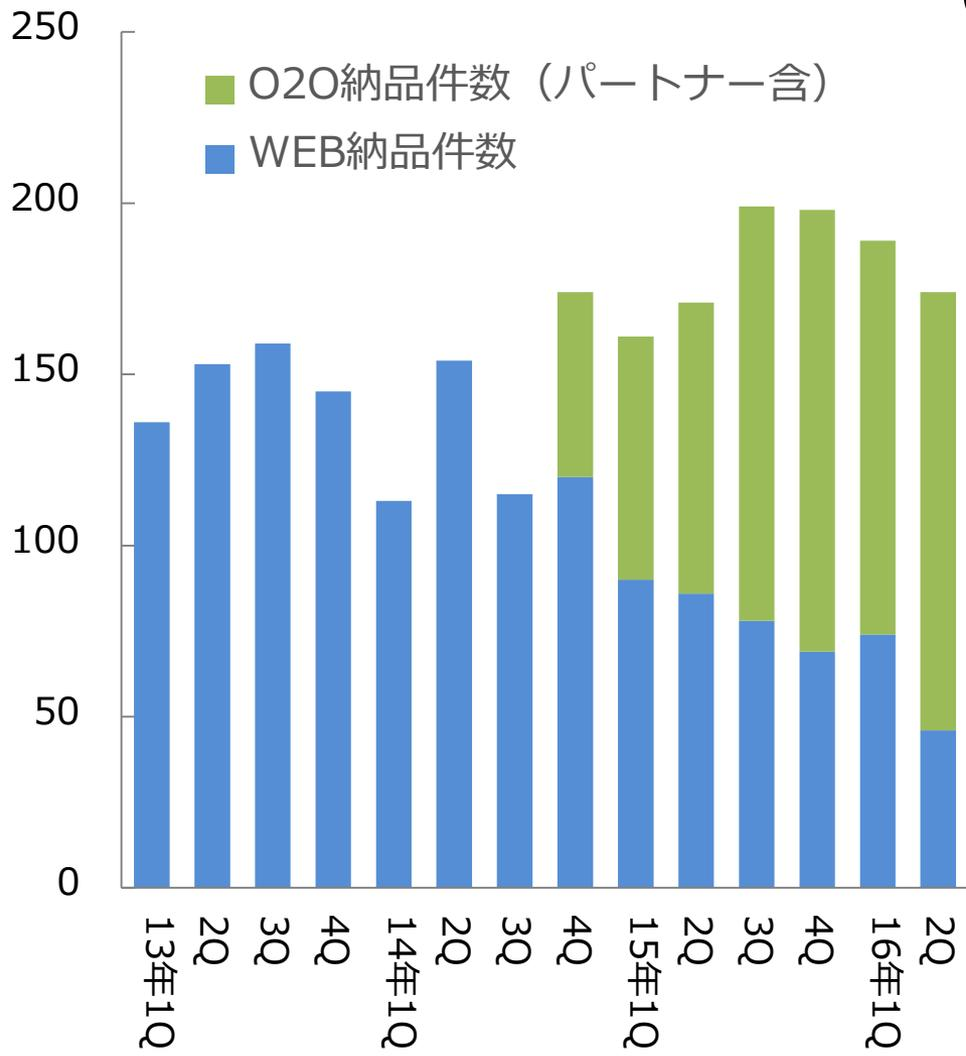
(2016年6月末現在)

※1 O2O: オンラインとオフラインの購買活動が連携し合う、または、  
オンラインでの活動が実店舗などでの購買に影響を及ぼすこと

※2 直販および販売パートナー合わせた納品件数

# 納品件数の推移

納品件数 単位：件



## O2Oアプリ (GMOおみせアプリ) 順調増加

- ・ WEB受注停止、O2Oアプリへの移行期
- ・ 地方支店整理し、利益率向上取り組む

### 2016年第2四半期

#### HP制作サービス

売上高： 31百万円

納品件数： 46件

#### O2O制作サービス

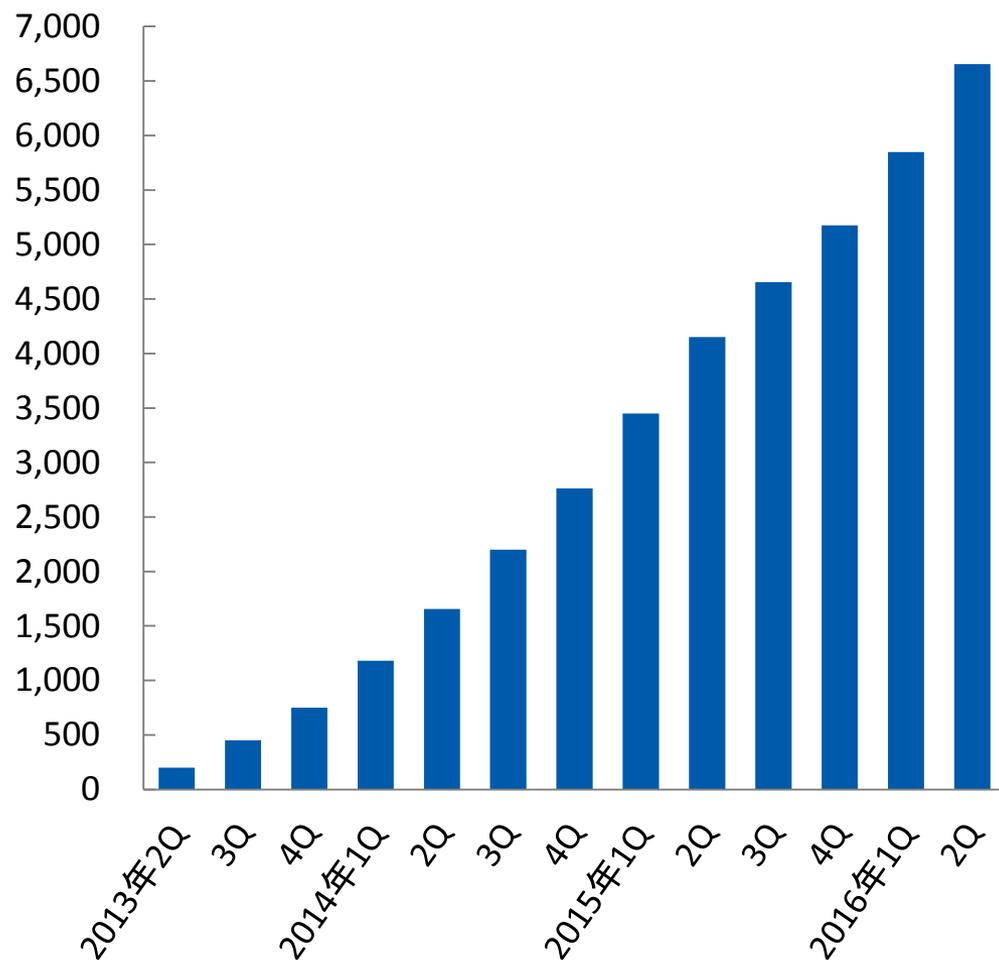
売上高： 49百万円

納品件数： 128件

# 日本、韓国に続き6月より台湾にて販売を開始


累計数(人)

## アカウント数推移



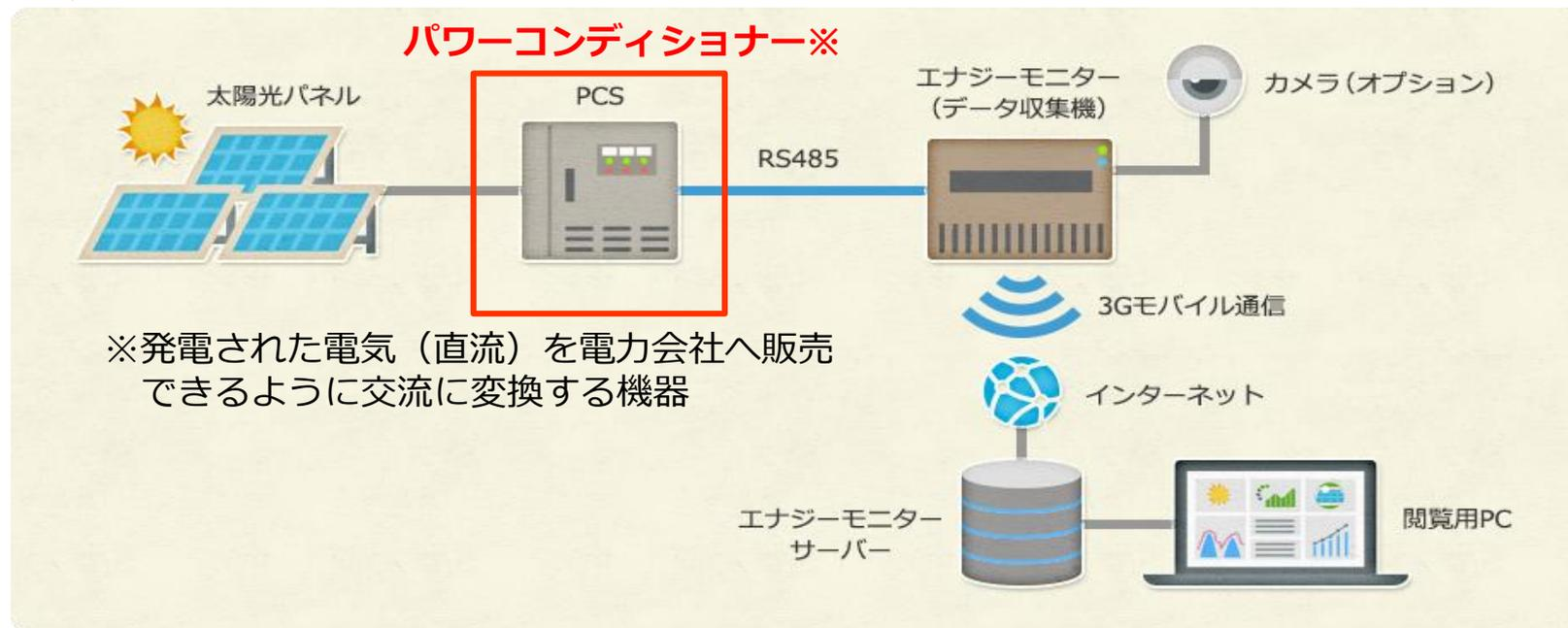
## —— 今期のトピックス ——

- ✓ Photonにオプション音声チャット機能を追加
- ✓ 4月に東京とソウルにて開催された展示会に参加



## ✓ 5月より安川電機様の太陽光発電パワーコンディショナーとの連携開始

### ➡ 同社の販路を活かした「エネルギーモニター」の訴求



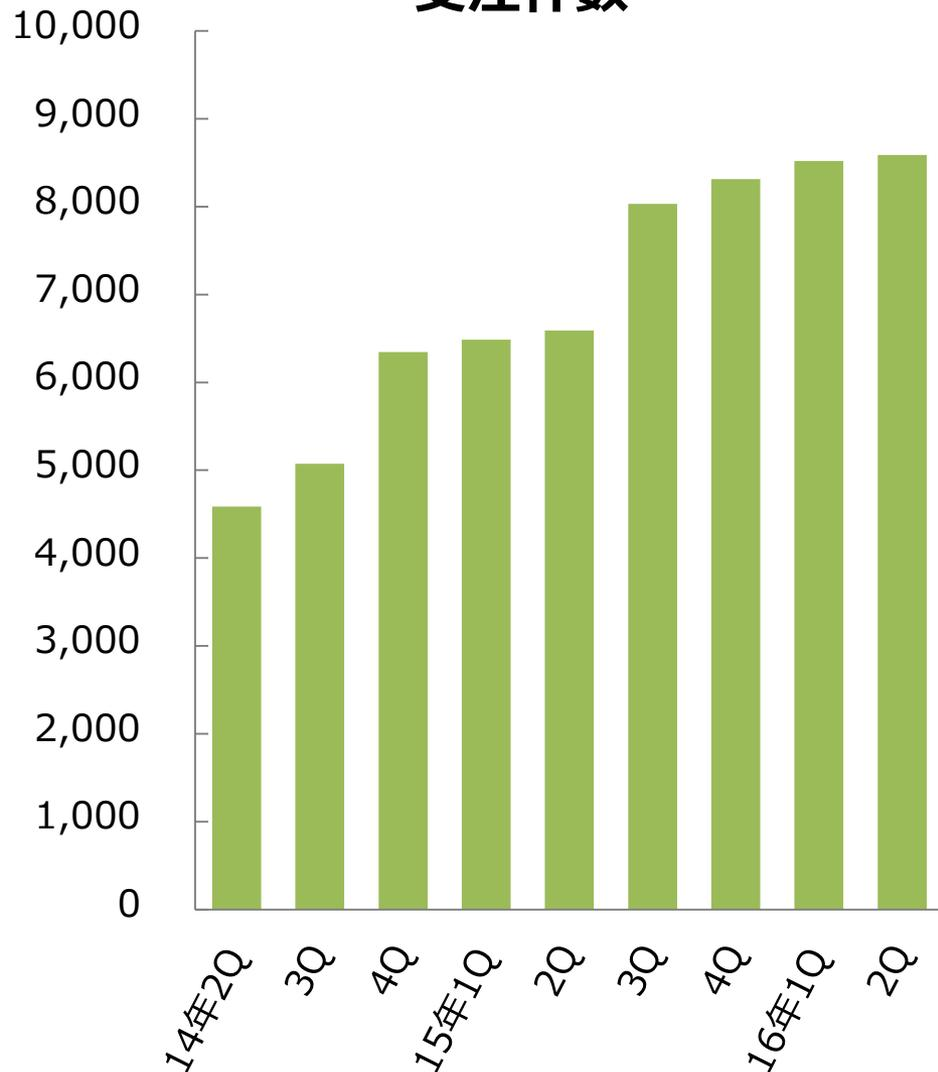
- ## ✓ 来年4月よりFIT法改正により、固定価格買取制度変更
- ・ 適切に点検・保守を行い、発電量の維持に努めること
  - ・ 定期的に費用、発電量等を報告すること

### ➡ 「エネルギーモニター」への引き合い増加を想定

## 高額案件については、ディスカウントプログラムを適用開始

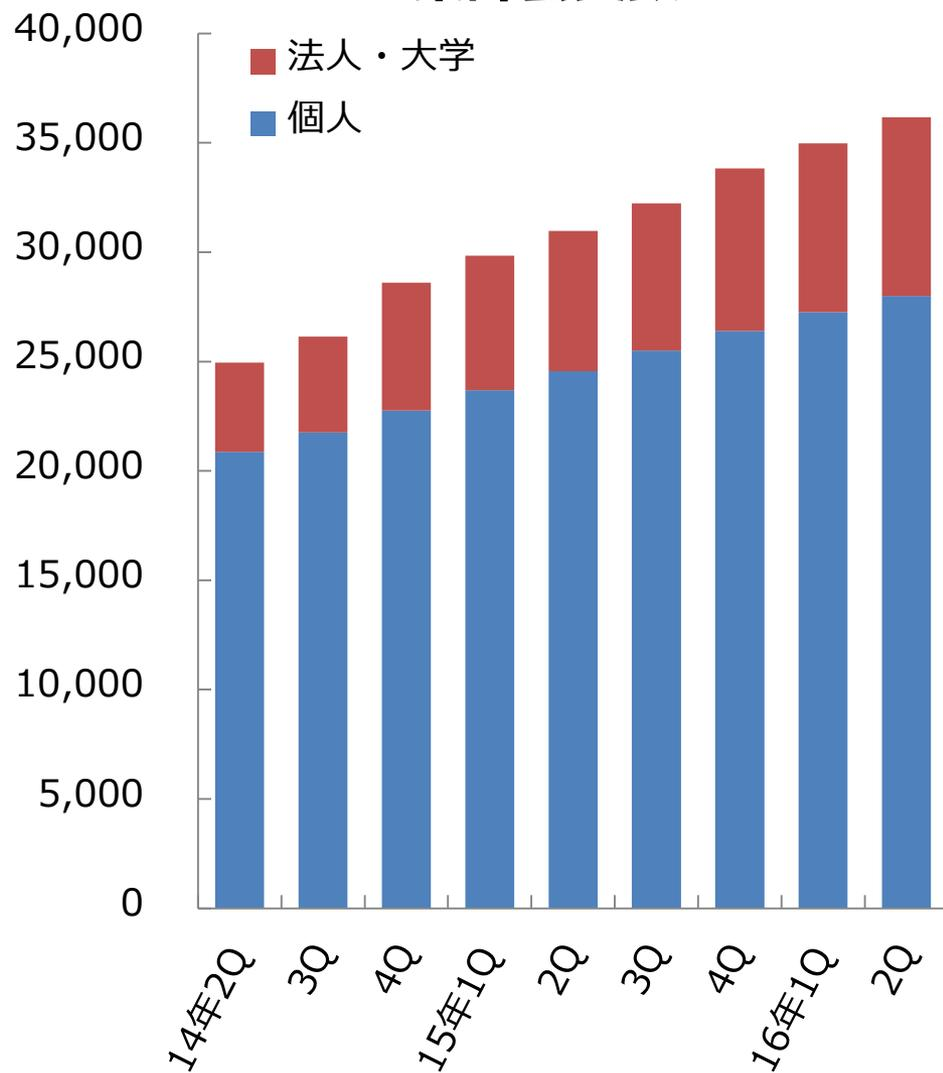
受注件数

単位：件



累計会員数

単位：件



# GMO CLOUD

インターネットを通じて  
お客様のビジネスと社会の笑顔を支える  
グローバルカンパニーへ



## 当資料に関するお問合せ先

GMOクラウド株式会社

社長室 IR担当 池谷、松下

TEL : 03-6415-6100

E-mail : [ir@gmocloud.com](mailto:ir@gmocloud.com) または

<https://ir.gmocloud.com/contact/ir/>

よりお問合せください。